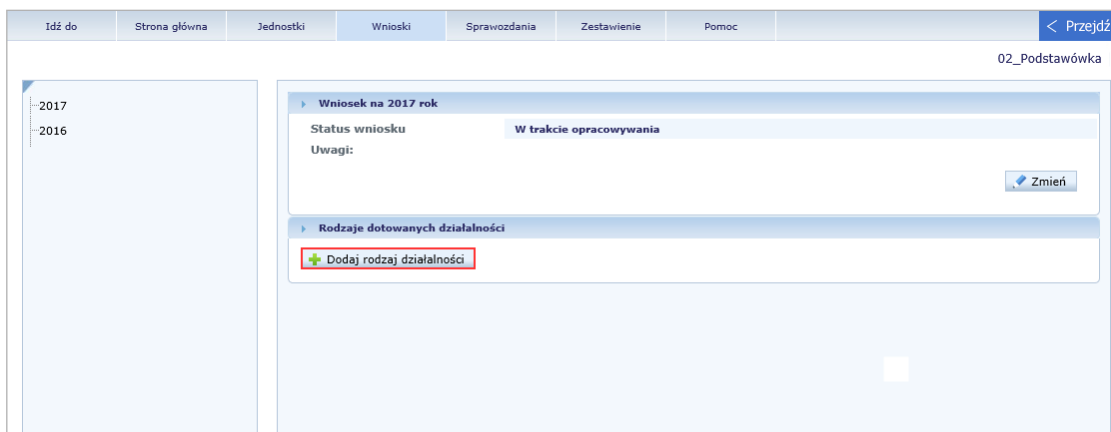


## Jak we wniosku i sprawozdaniu z liczby uczniów uwzględnić uczniów, u których występuje kilka dodatkowych powodów dotacji?

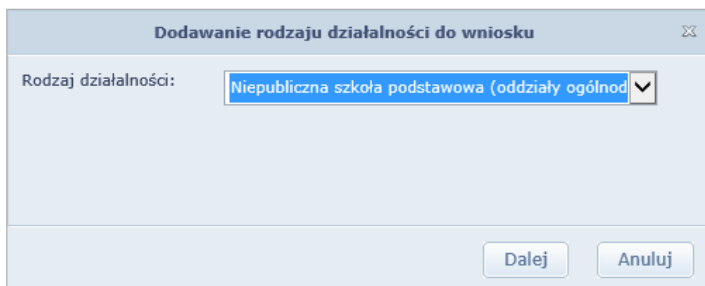
Jeśli w jednostce są uczniowie, u których występuje kilka dodatkowych powodów dotacji, to –na potrzeby wprowadzenia liczb tych uczniów we wniosku lub sprawozdaniu z liczby uczniów – można utworzyć tzw. łączony dodatkowy powód dotacji (tzw. łączone DPD).

### Tworzenie łączonego DPD we wniosku

1. Uruchom aplikację *Dotacje (Moduł dla jednostek sprawozdawczych)*.
2. W górnym menu wybierz zakładkę **Wnioski**, a następnie w drzewie danych – rok budżetowy.
3. Kliknij przycisk **Dodaj rodzaj działalności**.



4. W oknie **Dodawanie rodzaju działalności** wybierz rodzaj dotowanej działalności i kliknij przycisk **Dalej**.



5. W wyświetlonym oknie wskaż dodatkowe powody dotacji, występujące w ramach opisywanego rodzaju dotowanej działalności i kliknij przycisk **Dalej**.

Niepubliczna szkoła podstawowa (oddziały ogólnodostępne)

Proszę wskazać dodatkowe powody dotacji (o ile wystąpią)

Upośledzenie umysłowe w stopniu lekkim	<input checked="" type="checkbox"/>
Niedostosowanie społeczne	<input type="checkbox"/>
Niepełnosprawność ruchowa	<input type="checkbox"/>
Zaburzenia psychiczne	<input type="checkbox"/>
Niesłyszący	<input type="checkbox"/>
Słabo słyszący	<input checked="" type="checkbox"/>
Niepełnosprawność sprzężona	<input type="checkbox"/>
Upośledzenie umysłowe w stopniu głębokim	<input type="checkbox"/>
Zaburzenia wychowania	<input type="checkbox"/>
Choroby przewlekłe	<input type="checkbox"/>
Niewidomi	<input type="checkbox"/>
Słabo widzący	<input checked="" type="checkbox"/>

Dalej Anuluj

6. W oknie wprowadzania liczb uczniów kliknij przycisk **Dodaj łączone DPD**.

Rodzaj działalności: Niepubliczna szkoła podstawowa (oddziały ogólnodostępne)

	I	II	III	IV	V	VI	VII	VIII	IX	X	XI	XII
Liczba uczniów	0	0	0	0	0	0	0	0	0	0	0	0
W tym:												
Upośledzenie umysłowe w stopniu lekkim	0	0	0	0	0	0	0	0	0	0	0	0
Słabo słyszący	0	0	0	0	0	0	0	0	0	0	0	0
Słabo widzący	0	0	0	0	0	0	0	0	0	0	0	0

+ Dodaj łączone DPD Zapisz Anuluj

7. W wyświetlonym oknie wskaż dodatkowe powody dotacji do połączenia i kliknij przycisk **Zapisz**.

**Niepubliczna szkoła podstawowa (oddziały ogólnodostępne)**

**Proszę wskazać łączone dodatkowe powody dotacji (dla jednego ucznia)**

Upośledzenie umysłowe w stopniu lekkim	<input type="checkbox"/>
Niedostosowanie społeczne	<input type="checkbox"/>
Niepełnosprawność ruchowa	<input type="checkbox"/>
Zaburzenia psychiczne	<input type="checkbox"/>
Niesłyszący	<input type="checkbox"/>
Słabo słyszący	<input checked="" type="checkbox"/>
Niepełnosprawność sprzężona	<input type="checkbox"/>
Upośledzenie umysłowe w stopniu głębokim	<input type="checkbox"/>
Zaburzenia wychowania	<input type="checkbox"/>
Choroby przewlekłe	<input type="checkbox"/>
Niewidomi	<input type="checkbox"/>
Słabo widzący	<input checked="" type="checkbox"/>

**Zapisz** **Anuluj**

Wskazane dodatkowe powody dotacji pojawią się w nowym wierszu tabeli do wprowadzania liczb uczniów.

**Rodzaj działalności: Niepubliczna szkoła podstawowa (oddziały ogólnodostępne)**

	I	II	III	IV	V	VI	VII	VIII	IX	X	XI	XII
Liczba uczniów	0	0	0	0	0	0	0	0	0	0	0	0
W tym:												
Upośledzenie umysłowe w stopniu lekkim	0	0	0	0	0	0	0	0	0	0	0	0
Słabo słyszący	0	0	0	0	0	0	0	0	0	0	0	0
Słabo widzący	0	0	0	0	0	0	0	0	0	0	0	0
Słabo słyszący Słabo widzący	0	0	0	0	0	0	0	0	0	0	0	0

**+ Dodaj łączone DPD** **Zapisz** **Anuluj**

8. Wprowadź do tabeli liczby uczniów i kliknij przycisk **Zapisz**.

**Rodzaj działalności: Niepubliczna szkoła podstawowa (oddziały ogólnodostępne)**

	I	II	III	IV	V	VI	VII	VIII	IX	X	XI	XII
Liczba uczniów	20	20	20	20	20	20	20	20	20	20	20	20
W tym:												
Upośledzenie umysłowe w stopniu lekkim	2	2	2	2	2	2	2	2	2	2	2	2
Słabo słyszący	1	1	1	1	1	1	1	1	1	1	1	1
Słabo widzący	4	4	4	4	4	4	4	4	4	4	4	4
Słabo słyszący Słabo widzący	2	2	2	2	2	2	2	2	2	2	2	2

**+ Dodaj łączone DPD** **Zapisz** **Anuluj**

Aby w przygotowywanym wniosku, w istniejącym opisie rodzaju dotowanej działalności wprowadzić zmiany, skorzystaj z przycisku **Zmień**.

Wniosek na 2017 rok

Status wniosku  
W trakcie opracowywania

Uwagi:

Zmień

Rodzaje dotowanych działalności


+ Dodaj rodzaj działalności

Niepubliczna szkoła podstawowa (oddziały ogólnodostępne)

	I	II	III	IV	V	VI	VII	VIII	IX	X	XI	XII
Liczba uczniów	20	20	20	20	20	20	20	20	20	20	20	20
W tym:												
Upośledzenie umysłowe w stopniu lekkim	2	2	2	2	2	2	2	2	2	2	2	2
Słabo słyszący	1	1	1	1	1	1	1	1	1	1	1	1
Słabo widzący	4	4	4	4	4	4	4	4	4	4	4	4
Słabo słyszący Słabo widzący	2	2	2	2	2	2	2	2	2	2	2	2

Zmień

W oknie edycyjnym rodzaju dotowanej działalności możesz:

- dodawać do tabeli dodatkowe powody dotacji (przycisk **Dodaj DPD**),
- tworzyć nowe łączone dodatkowe powody dotacji (przycisk **Dodaj łączone DPD**),
- usuwać z tabeli dodatkowe powody dotacji, także łączone (za pomocą ikon ) ,
- modyfikować/ wprowadzać liczby uczniów,
- usunąć edytowany rodzaj dotowanej działalności (przycisk **Usuń**).

Rodzaj działalności: Niepubliczna szkoła podstawowa (oddziały ogólnodostępne)

	I	II	III	IV	V	VI	VII	VIII	IX	X	XI	XII
Liczba uczniów	20	20	20	20	20	20	20	20	20	20	20	20
W tym:												
Upośledzenie umysłowe w stopniu lekkim	2	2	2	2	2	2	2	2	2	2	2	2
Słabo słyszący	1	1	1	1	1	1	1	1	1	1	1	1
Słabo widzący	4	4	4	4	4	4	4	4	4	4	4	4
Słabo słyszący Słabo widzący	2	2	2	2	2	2	2	2	2	2	2	2



+ Dodaj DPD
+ Dodaj łączone DPD
Zapisz
Usuń
Anuluj

Po zmianie statusu przygotowywanego wniosku na **Gotowy** można przygotować wydruk dokumentu w formacie PDF.

Wniosek na 2017 rok

Status wniosku: **Gotowy**

Uwagi:

Rodzaje dotowanych działalności

**Niepubliczna szkoła podstawowa (oddziały ogólnodostępne)**

	I	II	III	IV	V	VI	VII	VIII	IX	X	XI	XII
Liczba uczniów	20	20	20	20	20	20	20	20	20	20	20	20
W tym:												
Upośledzenie umysłowe w stopniu lekkim	2	2	2	2	2	2	2	2	2	2	2	2
Słabo słyszący	1	1	1	1	1	1	1	1	1	1	1	1
Słabo widzący	4	4	4	4	4	4	4	4	4	4	4	4
Słabo słyszący Słabo widzący	2	2	2	2	2	2	2	2	2	2	2	2

**Wniosek o przyznanie dotacji w 2017 roku**

Dane jednostki:	Organ prowadzący:
02_Podstawówka	

Data i numer wpisu do ewidencji  
Data  
Numer

Data i numer nadania uprawnień  
Data  
Numer

Planowana liczba uczniów w 2017 roku

**Niepubliczna szkoła podstawowa (oddziały ogólnodostępne)**

	I	II	III	IV	V	VI	VII	VIII	IX	X	XI	XII
Liczba uczniów	20	20	20	20	20	20	20	20	20	20	20	20
W tym:												
Upośledzenie umysłowe w stopniu lekkim	2	2	2	2	2	2	2	2	2	2	2	2
Słabo słyszący	1	1	1	1	1	1	1	1	1	1	1	1
Słabo widzący	4	4	4	4	4	4	4	4	4	4	4	4
Słabo słyszący Słabo widzący	2	2	2	2	2	2	2	2	2	2	2	2

Rysunek 1. Wydruk wniosku, w którym występują łączone DPD.

## Tworzenie łączonego DPD w sprawozdaniu z liczby uczniów

Dotowane jednostki mają obowiązek sporządzania miesięcznych sprawozdań z liczby uczniów, na których będą pobierać dotację.

Przypadek 1 – w sprawozdaniu wykazywane są dane uczniów

1. W górnym menu wybierz pozycję **Sprawozdania/ Z liczby uczniów**.
2. W drzewie danych wybierz rok budżetowy, miesiąc oraz rodzaj dotowanej działalności.
3. Kliknij przycisk **Dodaj ucznia**.

The screenshot shows the application's main menu with tabs: Idź do, Strona główna, Jednostki, Wnioski, Sprawozdania, Zestawienie, and Pomoc. The 'Sprawozdania' tab is active. On the left, a tree view shows the year 2016 and months from Styczeń to Lipiec. The 'Luty' month is selected, showing a sub-tree with 'Internet' and 'Niepubliczna szkoła podstawowa (oddziały ogólnodostępne)'. The main area displays 'Sprawozdanie za rok: 2016, miesiąc: 2' with a status 'W trakcie opracowywania' and a 'Zmień' button. Below this, the selected unit 'Niepubliczna szkoła podstawowa (oddziały ogólnodostępne)' is shown with several buttons: 'Dodaj ucznia' (highlighted with a red box), 'Importuj z pliku \*.xlsx', 'Kopiuje uczniów z poprzedniego miesiąca', 'Generuj pusty arkusz', and 'Usuń uczniów'.

4. Wprowadź dane ucznia do wyświetlonego formularza. W polu **Dodatkowe powody dotacji** zaznacz na rozwijanej liście te powody, które dotyczą ucznia. Kliknij przycisk **Zapisz**.

The screenshot shows the 'Dodaj ucznia' form. Fields include: Imię (Marzena), Nazwisko (Kosyk), Obcokrajowiec (Nie), Data urodzenia (2009-07-20), PESEL (09272006666), Ulica (Szkołna), Numer domu (5), Numer mieszkania (1), Kraj (Polska), Kod pocztowy (23-422), and Miejscowość (Widliszki). The 'Dodatkowe powody dotacji' field is highlighted with a red box and shows 'Wybrano 2 z 13'. A dropdown menu is open, listing various reasons for additional funding, with 'Upośledzenie umysłowe w stopniu lekkim' and 'Słabo słyszący' selected. Other reasons include 'Niedostosowanie społeczne', 'Niepełnosprawność ruchowa', 'Zaburzenia psychiczne', 'Niesłyszący', 'Niepełnosprawność sprzężona', 'Upośledzenie umysłowe w stopniu głębokim', 'Zaburzenia wychowania', 'Choroby przewlekłe', 'Niewidomi', and 'Słabo widzący'.

5. Kliknij przycisk **Zapisz**.

Uczeń pojawi się na liście. W wierszu ucznia, w kolumnie **Dodatkowy powód dotacji** pojawią się wszystkie wybrane dodatkowe powody dotacji.

Niepubliczna szkoła podstawowa (oddziały ogólnodostępne)

[+ Dodaj ucznia](#)
[+ Importuj z pliku \\*.xlsx](#)
[+ Kopiuj uczniów z poprzedniego miesiąca](#)
[+ Generuj pusty arkusz](#)

[- Usuń uczniów](#)

Ilość wprowadzonych uczniów: 6 (Dotacja m. bież. = 6)

Szukaj:

<input type="checkbox"/>	Nazwisko i imię	Adres	PESEL	Obcokrajowiec	Data urodzenia	Dodatkowy powód dotacji
<input type="checkbox"/>	Dubiel Wiktoria	23-419 Widliszki, Brzozowa 21/6	09250103407	Nie	2009-05-01	
<input type="checkbox"/>	Gruszczyńska Agata	23-420 Widliszki, Kasztanowa 6/7	09261203923	Nie	2009-06-12	
<input type="checkbox"/>	Kołąkowski Maciej	23-421 Widliszki, Lipowa 9/8	09261203930	Nie	2009-06-12	
<input type="checkbox"/>	Kosyk Marzena	23-422 Widliszki, Szkolna 5/1	09272006666	Nie	2009-07-20	Upośledzenie umysłowe w stopniu lekkim Słabo słyszący

Przypadek 2 – w sprawozdaniu wykazywane są tylko liczby

Jeśli jednostka została wyłączona ze zbierania danych uczniów, to do sprawozdania wprowadza się tylko dane liczbowe, analogicznie jak w przypadku wniosku.

Idź do: Strona główna Jednostki Wnioski Sprawozdania Zestawienie Pomoc < Przejdź

B\_Szkoła Podstawowa Nr. 10

2016

- Styczeń
- Luty
  - Internat
  - Niepubliczna szkoła podstawowa (oddziały ogólnodostępne)
- Marzec
- Kwiecień
- Maj
- Czerwiec
- Lipiec
- Sierpień
- Wrzesień
- Październik
- Listopad
- Grudzień

Sprawozdanie za rok: 2016, miesiąc: 2

Status: W trakcie opracowywania

Uwagi:

[Zmień](#)

Internat

	I	II	III	IV	V	VI	VII	VIII	IX	X	XI	XII
Liczba uczniów	20	0	0	0	0	0	0	0	0	0	0	0

[Zmień](#)

Aby wypełnić tabelę za wyróżniony miesiąc, kliknij przycisk **Zmień** i w wyświetlonym oknie wprowadź miesięczne liczby uczniów.

Aby dodać do tabeli wiersze, w których zostaną wykazane liczby uczniów z pojedynczymi dodatkowymi powodami dotacji, skorzystaj z przycisku **Dodaj DPD**.

Aby dodać do tabeli wiersz, w którym zostanie wykazana liczba uczniów, u których występuje kilka tych samych dodatkowych powodów dotacji, skorzystaj z przycisku **Dodaj łączone DPD**.

Rodzaj działalności: Internat

II	
Liczba uczniów	0

+ Dodaj DPD + Dodaj łączone DPD

Internat

Proszę wskazać dodatkowe łączone powody dotacji

- ☒ Upośledzenie umysłowe w stopniu lekkim
- ☐ Niedostosowanie społeczne
- ☐ Niepełnosprawność ruchowa
- ☐ Zaburzenia psychiczne
- ☐ Niesłyszący
- ☒ Słabo słyszący
- ☐ Niepełnosprawność sprzężona
- ☐ Upośledzenie umysłowe w stopniu głębokim

Rodzaj działalności: Internat

II	
Liczba uczniów	20
W tym:	
Upośledzenie umysłowe w stopniu lekkim	1
Słabo słyszący	

+ Dodaj DPD + Dodaj łączone DPD Zapisz Anuluj

Anuluj

Po zmianie statusu przygotowywanego sprawozdania na **Gotowy** można przygotować wydruk dokumentu w formacie PDF.

Sprawozdanie za rok: 2016, miesiąc: 2

Status: Gotowy

Uwagi:

Drukuj Drukuj listę uczniów Podpisz



### Sprawozdanie z liczby uczniów - luty

Nazwa jednostki:	Organ prowadzący:
B. Szkoła Podstawowa Nr. 10 Śliczna 22 55-500 Wrocław-Krzyki REGON: 000000007	

#### Niepubliczna szkoła podstawowa (oddziały ogólnodostępne)

Liczba uczniów	6
W tym:	
Niedostosowanie społeczne	1
Upośledzenie umysłowe w stopniu lekkim Słabo słyszący	1

Dodatkowa  
informacja:

#### Internat

Liczba uczniów	20
W tym:	
Upośledzenie umysłowe w stopniu lekkim Słabo słyszący	1

Dodatkowa  
informacja:

Sprawozdanie sporządził(a):  
Anna Gniewko

.....  
Podpis

.....  
Pieczęć i podpis  
osoby prowadzącej jednostkę